Recomendaciones para tanques altos y cisternas

1. Si tienes tanques altos o cisternas, revisa que estén bien instalados y permitan detectar las fugas de agua

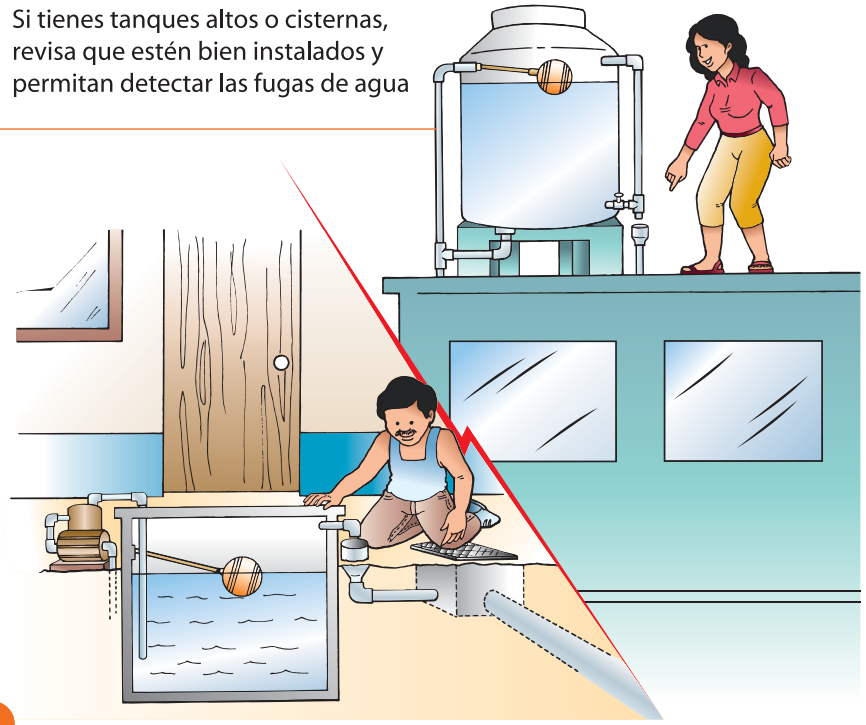

2. Y siempre realiza una revisión y mantenimiento periódico

EPS EMAPA HUACHO S.A. Puquio Cano cuadra 5 s/n - Hualmay. Tel. 2325700 (Comercial) 2325699 - 2321072 (Operativos) E.mail: emapanet@terra.com

Material elaborado e impreso con el apoyo de SUM Canadá

REPARA TUS INSTALACIONES SANITARIAS

La GASFITERÍA BÁSICA te permite:

Aprender a realizar reparaciones sencillas,

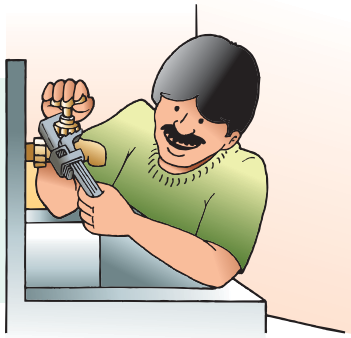

... evitar fugas de agua y ahorrar en tu consumo mensual.

Así la empresa podrá brindar un mejor servicio a otras familias.

EPS EMAPA HUACHO S.A.

PROGRAMA DE EDUCACIÓN AL USUARIO

Reparación de caños

1 Cuando el caño gotea a pesar de haberlo cerrado



2 Se le debe cambiar la empaquetadura

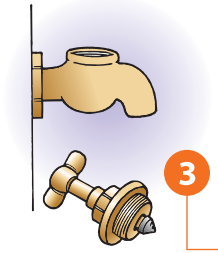

3 Para lo cual se retira el cabezal del caño

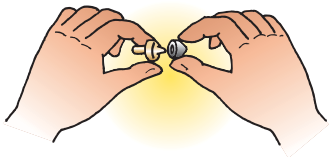

4 Y se coloca una empaquetadura nueva

Reparación de llave de la ducha

1 Si la ducha gotea

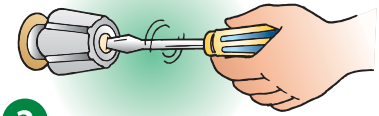

2 Se retira el cabezal de la llave

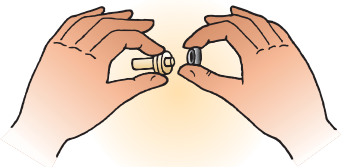

3 Y al igual que el caño, se cambia la empaquetadura

Reparación de inodoros



1 Si observas o escuchas que tu inodoro está perdiendo agua, debes repararlo urgentemente

VÁLVULA DE LLENADO DE AGUA (plástico)

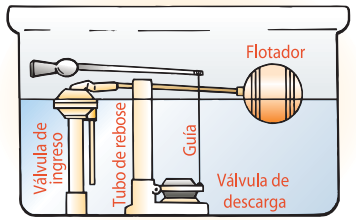

2 Para poder arreglarlo, debes conocer la estructura de la válvula de llenado de agua

A En ocasiones la fuga se origina porque se descalibra la válvula de ingreso y el flotador. Revisa la válvula y ajústala

B Gradúa también la varilla del flotador para que alcance el nivel de agua adecuado



A A veces la válvula de descarga se llena de sarro, especialmente en los bordes. Límpiala. Si está dañada, cámbiala por otra nueva

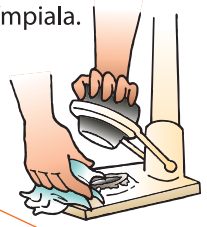
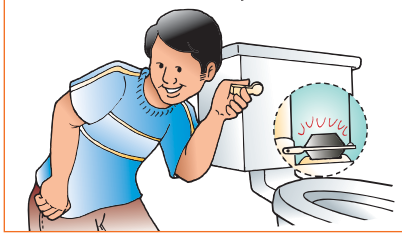
B También cuando jales la palanca, escucha que la válvula de descarga haya caído donde corresponde